

**Test TuneUp Utilities 2009 l'optimisation intelligente de Microsoft Windows**

**Dossier**

Post�� par : JerryG

Publi��e le : 5/1/2009 0:00:00

TuneUp annonce la nouvelle version de son logiciel reconnu d'optimisation pour Windows : ***TuneUp Utilities 2009 qui dispose d'une approche encore plus intelligente de la gestion individuelle de l'optimisation pour PC***, le Journal de la Next-Gen fait le m��nage de ses PC via ce logiciel, impressions.



��

Au fil des mois de nos r��dactions, installations, d��sinstallations de programmes, de mat��riels et compte tenu que Windows s'encrasse pour un oui ou pour un non, il demeure imp��ratif de faire au moins une fois le m��nage dans son PC, au Printemps et �� l'approche de l'Hiver et bien **TuneUp 2009** la derni��re mouture en date, sera votre Conchita num��rique.

**Cette nouvelle version de TuneUp Utilities** fournit �� tous les utilisateurs Windows -n��ophytes comme professionnels- une suite d'optimisation compl��te qui adopte plus que jamais une approche intelligente dans ce domaine.

�� la diff��rence des outils conventionnels, TuneUp Utilities 2009 n'offre pas une optimisation classique standardis��e, mais analyse individuellement la configuration de chaque ordinateur et d��termine les meilleures mesures d'optimisation en se basant sur les sp��cificit��s et pr��f��rences de l'utilisateur.

Pas moins de **21 modules diff��rents** sauront prendre soin de votre PC en tout en fournissant une optimisation totale et en toute s��curit��.



À

**Ici avec TuneUp Utilities 2009**, tout a été fait pour vous simplifier le travail et rendre par le fait votre PC aussi rapide qu'à ses débuts en optimisant les performances et en faisant le ménage des programmes et autres applications mal installés et plus encore.

Les novices et les professionnels sauront trouver dans TuneUp Utilities 2009, une bible de leur PC.

Si l'on peut faire confiance à TuneUp Utilities 2009 dans ses solutions d'optimisation, il faudra néanmoins bien lire les instructions des conseils de cette application, même si tout aura été pensé en termes de sécurité, pour ne pas effacer des fichiers vitaux.

Si vous hésitez sur une recommandation à appliquer, reportez-vous au manuel fourni, un modèle dans le genre pour la compréhension et pour appliquer sans danger les différentes solutions de recommandations.

### Découverte de TuneUp Utilities 2009

Quant à l'installation du logiciel, vous n'aurez pas le temps de larder, tout juste quelques minutes pour un espace disque occupé de à peine 45 Mo.


On saluera la police des caractères pour la clarté d'authentification, d'une aisance de lecture qui conduira à la renseigner sans erreur, cochez les cases qui vous intéressent et vous voilà quasiment opérationnel.



À

**A l'instar de TuneUp Utilities 2009** qui rend propre votre PC, sur Le Journal de la Next-Gen nous sommes aussi des "maniacs" pour la propreté de notre bureau, l'installation de TuneUp Utilities 2009, va disposer 2 icônes sur votre bureau.

Celui du logiciel proprement dit et celui de la maintenance en un seul clic de votre PC, nous utilisons un dock de nos excellents confrères de [CrystalXP.net](http://CrystalXP.net), auteur des [BricoPacks pour Windows XP](http://BricoPacks.com), ainsi tous nos raccourcis sont disponibles dans un Dock flottant.



À

Notre bureau Ã©tant ainsi Ã  l'image de notre PC disposant de l'application TuneUp Utilities 2009, c'est Ã  dire, Propre, Net et sans bavures.

### ***Un ordinateur performant Ã« sur mesure Ã» avec TuneUp Utilities 2009.***

Cette version revisitÃ©e, fourni Ã  chaque utilisateur une faÃ§on extrÃªmement simple d'optimiser son ordinateur selon ses propres besoins ; ce qui normalement ne serait possible qu'avec des connaissances et une expertise technique Ã©tendue.

Les professionnels peuvent aussi se servir de TuneUp pour bÃ©nÃ©ficier de ses outils sophistiquÃ©s et pour rÃ©aliser plus rapidement et prÃ©cisÃ©ment des tÃ¢ches dites de routines, et aussi profiter du savoir-faire de l'Ã©quipe de dÃ©veloppeurs TuneUp, intÃ©grÃ© au logiciel.



À

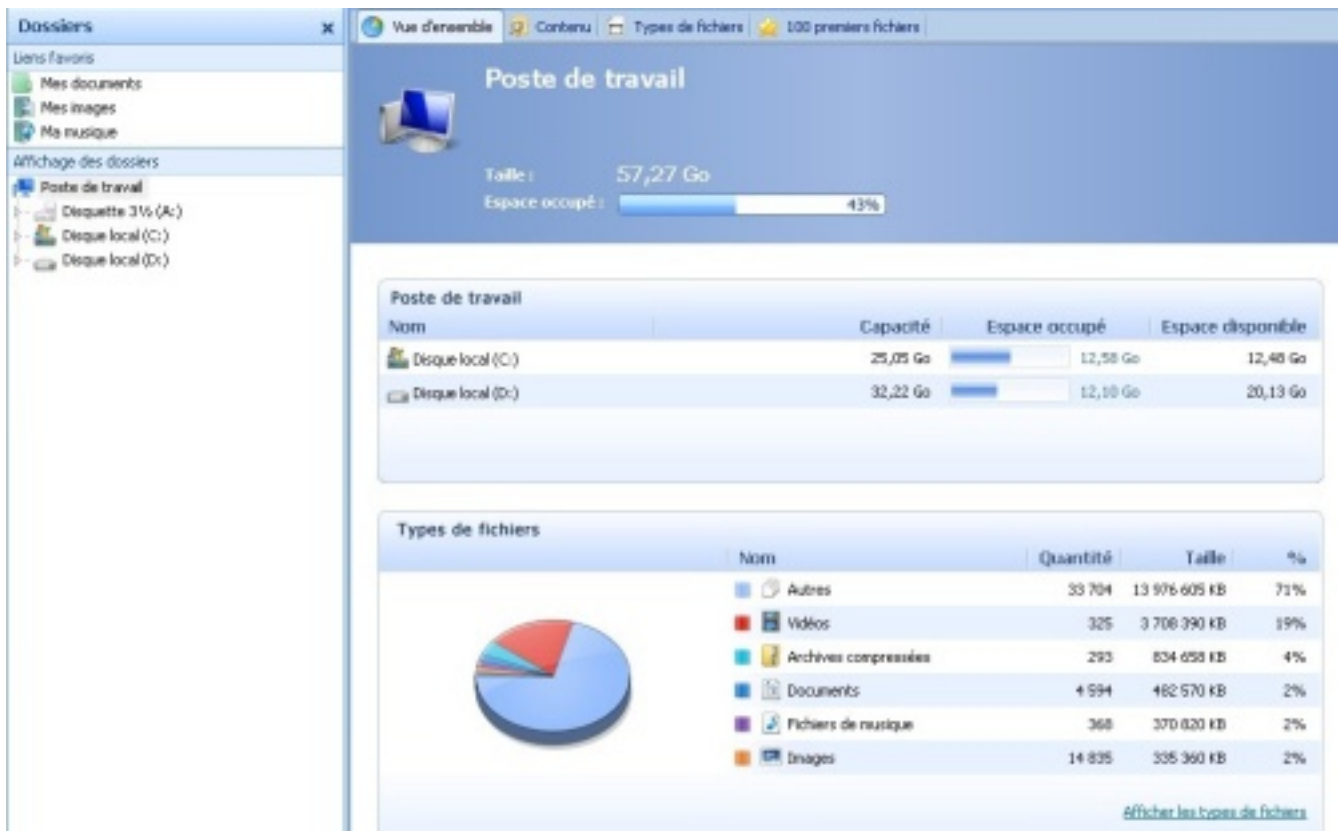
Le tableau de bord de TuneUp Utilities 2009 apparaÃ®t au lancement de l'application, d'une interface sobre et agrÃ©able, en un clin d'oeil vous avez le diagnostic complet de votre PC dans diffÃ©rents domaines, il vous faudra alors examiner chacun de ces domaines.

Maintenance, Performances et Etat de votre systÃ¨me sont les 3 mamelles de l'application TuneUp Utilities 2009 .

Petite revue en dÃ©tails des modules dÃ©diÃ©s.

Tous les outils n�cessaires pour une optimisation totale et en toute s�curit�.

TuneUp Utilities 2009 inclus toutes les composantes n�cessaires � l'optimisation maximale de l'ordinateur :

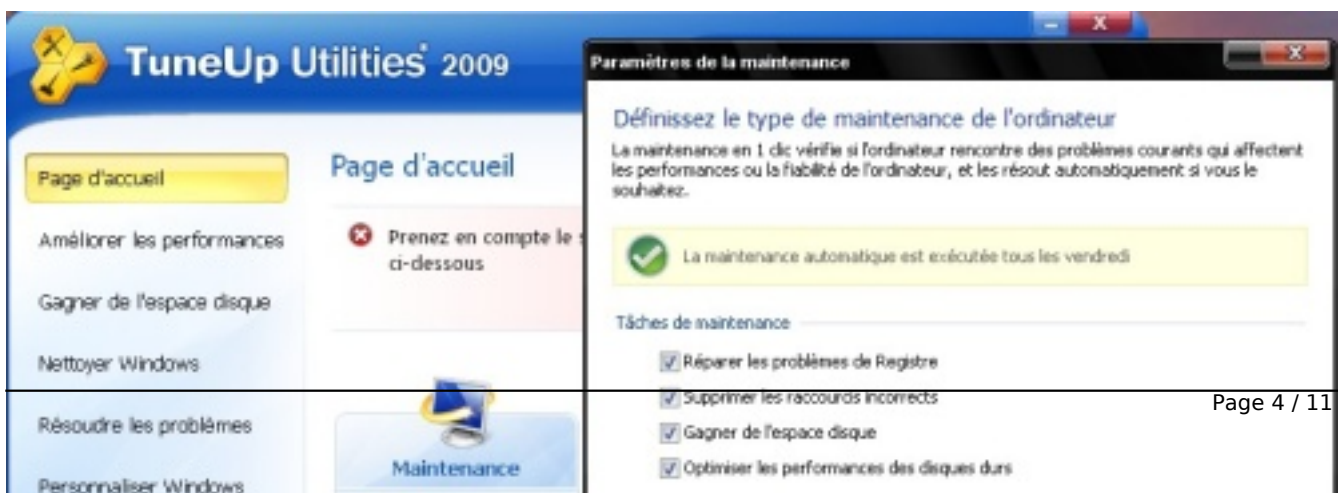


- �
- Acc�l�ration du disque dur
  - Nettoyage du syst�me en �liminant les donn�es inutiles et les mauvais enregistrements dans les bases du registre
  - Correction des mauvaises configurations des pr�f�rences syst�me.

**Dans cette nouvelle version**, les d�veloppeurs de TuneUp ont concentr� leurs efforts afin d'obtenir pour chaque utilisateur la meilleure optimisation possible sans le moindre effort, tout en pensant � lui laisser, � tout moment, un contr�le sur le syst�me.

Le logiciel explique chaque action et n'op�re aucune modification de fa�on secr�te.

Bas� sur l'analyse individuelle de l'ordinateur, en prenant en consid�ration les param�tres d�finis par l'utilisateur ; il offre les mesures d'optimisation les plus fiables et les plus raisonnables pour le syst�me.





À

Même les mauvaises configurations faites au préalable avec de trop nombreux outils indépendants d'optimisation sont découvertes et rectifiées.

Une nouvelle Page d'accueil qui permet de visualiser en un clin d'oeil tous les problèmes et le potentiel d'optimisation possible.

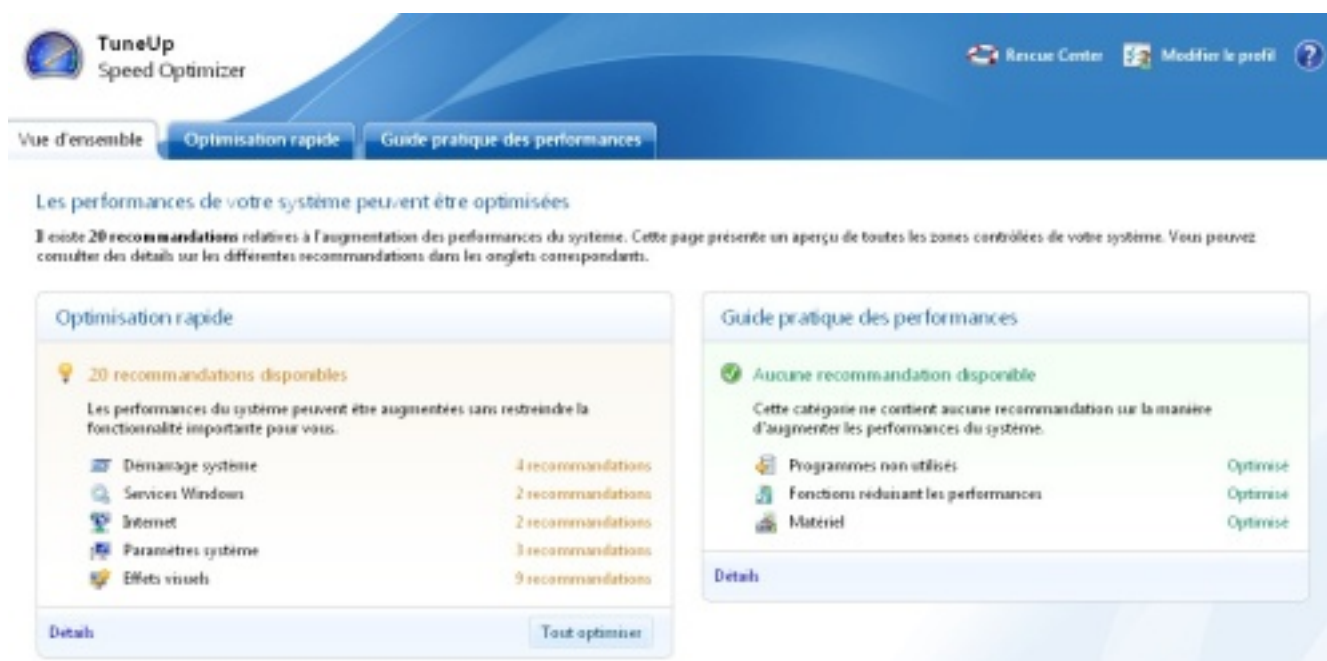
### ***Cette nouvelle Page d'accueil est le coeur de TuneUp Utilities 2009.***

Elle fournit tous les renseignements sur la santé de toutes les zones importantes du système et indique les problèmes et le potentiel d'amélioration pour chaque problème détecté. L'utilisateur peut accéder directement à partir de cette page des tâches d'optimisation individuelles.

### ***Une optimisation encore plus affinée avec le nouveau TuneUp Speed Optimizer.***

Le nouveau TuneUp Speed Optimizer analyse les configurations du système d'exploitation :

Les applications installées, le matériel, ainsi que les habitudes de l'utilisateur.



À

Sur la base de cette analyse, il détermine le potentiel d'optimisation individuel de l'ordinateur. L'option « optimisation rapide » énumère et explique toutes les mesures pour optimiser la performance du système sans causer aucun problème et sans limiter les fonctionnalités de l'ordinateur.

L'utilisateur peut accéder toutes les tâches par un simple clic de souris, ou peut lancer individuellement les optimisations. L'option « guide pratique des performances » donne des suggestions pour améliorer le système et explique les actions possibles dans un langage compréhensible par tous.

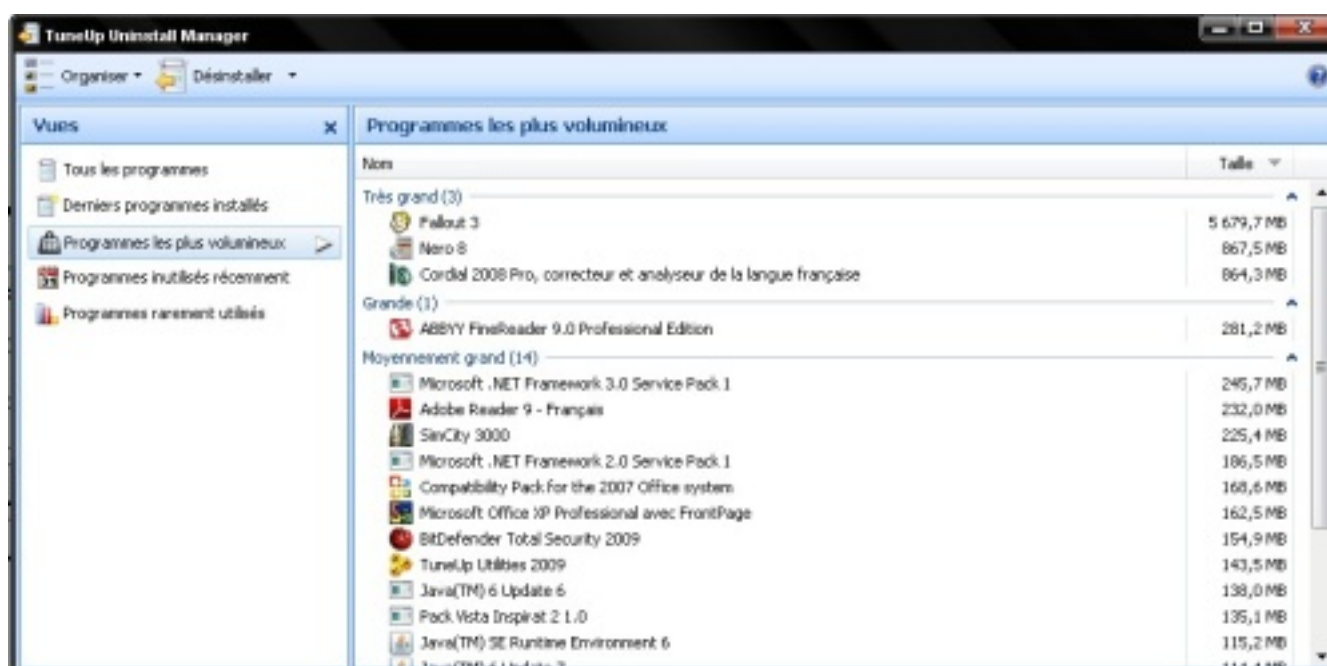
Cette sélection spécifique faite par l'utilisateur entraîne une optimisation statique et imprécise ; qui serait soit insuffisante, soit trop agressive... un effet typique obtenu quand chaque

syst�me est optimis� de la m�me fa�on.

### ***TuneUp Uninstall Manager, optimis� pour offrir plus d'aide dans la d�cision d'effacer ou non une application inutile.***

TuneUp Uninstall Manager a �t� compl�tement re-d�velopp�.

Toutes les applications install�es ne sont plus simplement list�es, mais dor�navant organis�es clairement selon leur volume, leur derni�re date d'utilisation, ou la date d'installation.



�

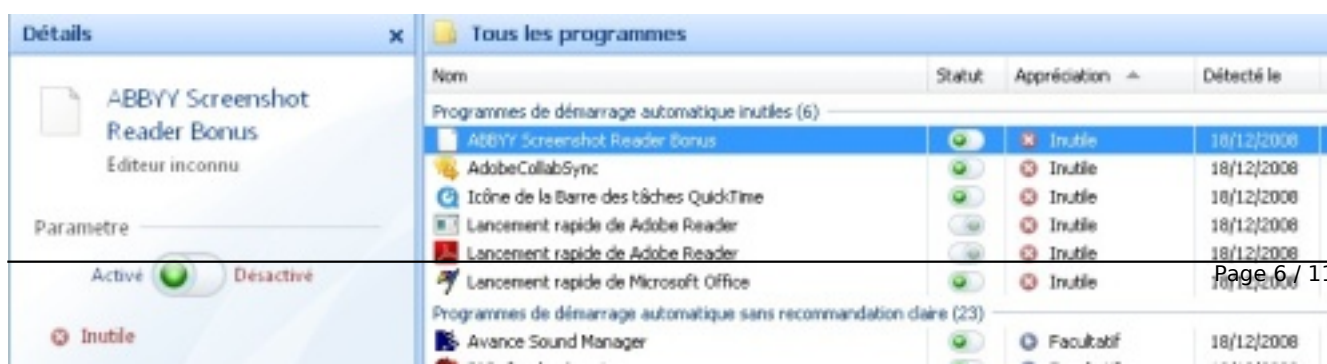
Pour chaque application trouv�e, TuneUp Uninstall Manager affiche des renseignements, sur son historique d'utilisation, qui permettent d'accompagner l'utilisateur dans sa d�cision de garder ou non chaque application.

La d�installation peut se faire directement dans la fen�tre de TuneUp Uninstall Manager.

### ***TuneUp Startup Manager pour un d�marrage du syst�me plus rapide.***

La version d�velopp�e de TuneUp Startup Manager est d'un grand secours dans l'am�lioration des performances.

Il montre automatiquement les applications qui d�marrent en m�me temps que le syst�me ; TuneUp r�alise des updates automatiques de sa base de donn�es regroupant les informations sur ces programmes.



À

TuneUp Startup Manager fournit des recommandations claires sur ces logiciels qui sont ou ne sont pas nécessaires.

Cela permet, après nettoyage, une accélération considérable du démarrage du système.

Par ailleurs TuneUp Startup Manager est inclus dans la nouvelle Page d'accueil et alerte l'utilisateur dès que de nouveaux programmes, qui s'ouvrent au démarrage, sont listés dans le système.

### **Donner un look d'enfer À Windows avec TuneUp Styler.**

Les utilisateurs vont adorer les nouvelles fonctionnalités de TuneUp Styler :

Mis à part la personnalisation des icônes, du style visuel et de l'écran de démarrage ; TuneUp Utilities 2009 permet maintenant de faire disparaître l'animation incluant le logo Vista à l'ouverture.



À

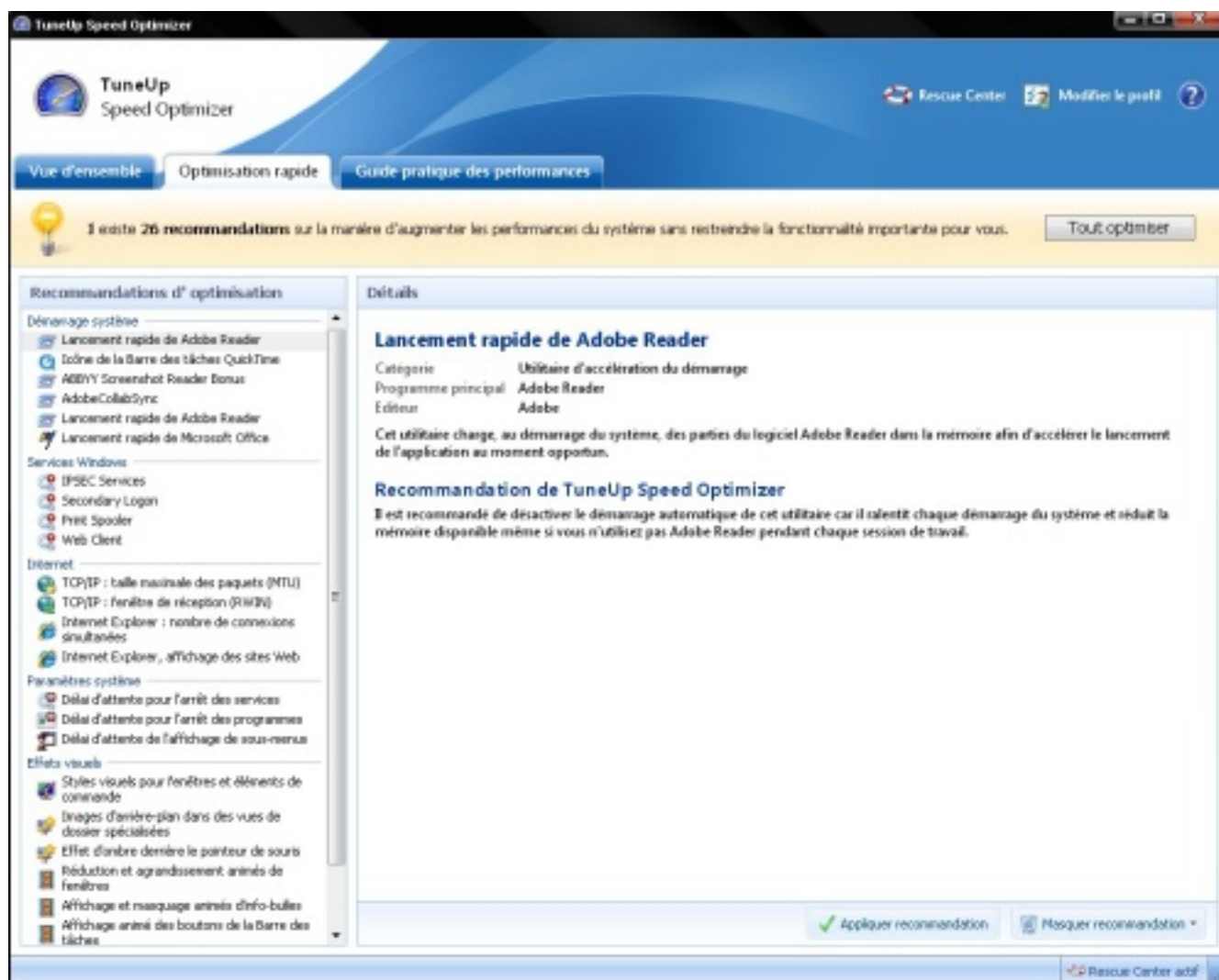
Par ailleurs l'écran de connexion à la session peut lui aussi être customisé.

Les utilisateurs peuvent désormais insérer leurs propres logos ou télécharger des séries d'animations créatives sur le site de TuneUp.

L'application est compatible avec Windows XP et Windows Vista (32 et 64 bits), elle s'adapte automatiquement au système utilisé. Cela permet à l'utilisateur sous Windows XP de pouvoir migrer vers Windows Vista, sans aucune restriction de fonctionnalités et sans avoir re-payer lors de l'installation de son nouveau système.

**Pour TuneUp 2009. une update** (corrections de bugs et améliorations) a eu lieu en ligne à la mi-décembre grâce aux mails en ligne du soft... Voici juste pour info la liste des petites réparations/améliorations :

- G�n�ralit�s : Les probl�mes d'affichage d'�l�ments graphiques, d'effets et de texte ont �t� r�solus.
- Page d'accueil : Windows Update peut �tre ouvert directement � partir de la bo�te de dialogue Etat du syst�me en pr�sence du probl�me "Aucune mise � jour Windows install�e depuis longtemps".
- Page d'accueil : Les plantages ou erreurs syst�me qui se produisaient sous certaines conditions lors de la d�termination des performances syst�me ont �t� r�solu(e)s.
- Page d'accueil : L'actualisation de la Page d'accueil en cas de modifications dans Speed Optimizer et StartUp Manager a �t� am�lior�e.
- Page d'accueil : La r�solution �cran recommand�e est identifi�e plus facilement.



�

-

Speed Optimizer : Un conseil d'optimisation du programme de recherche du Bureau Google Desktop a �t� adjoint au Guide pratique des performances.

-

Speed Optimizer : L'affichage des recommandations fournies sur les pages Optimisation rapide et Guide pratique des performances a �t� am�lior� (par ex. via des ic�nes plus grandes).

-



Speed Optimizer : L'identification des programmes non utilisÃ©s dans le Guide pratique des performances a Ã©tÃ© amÃ©liorÃ©e.

-

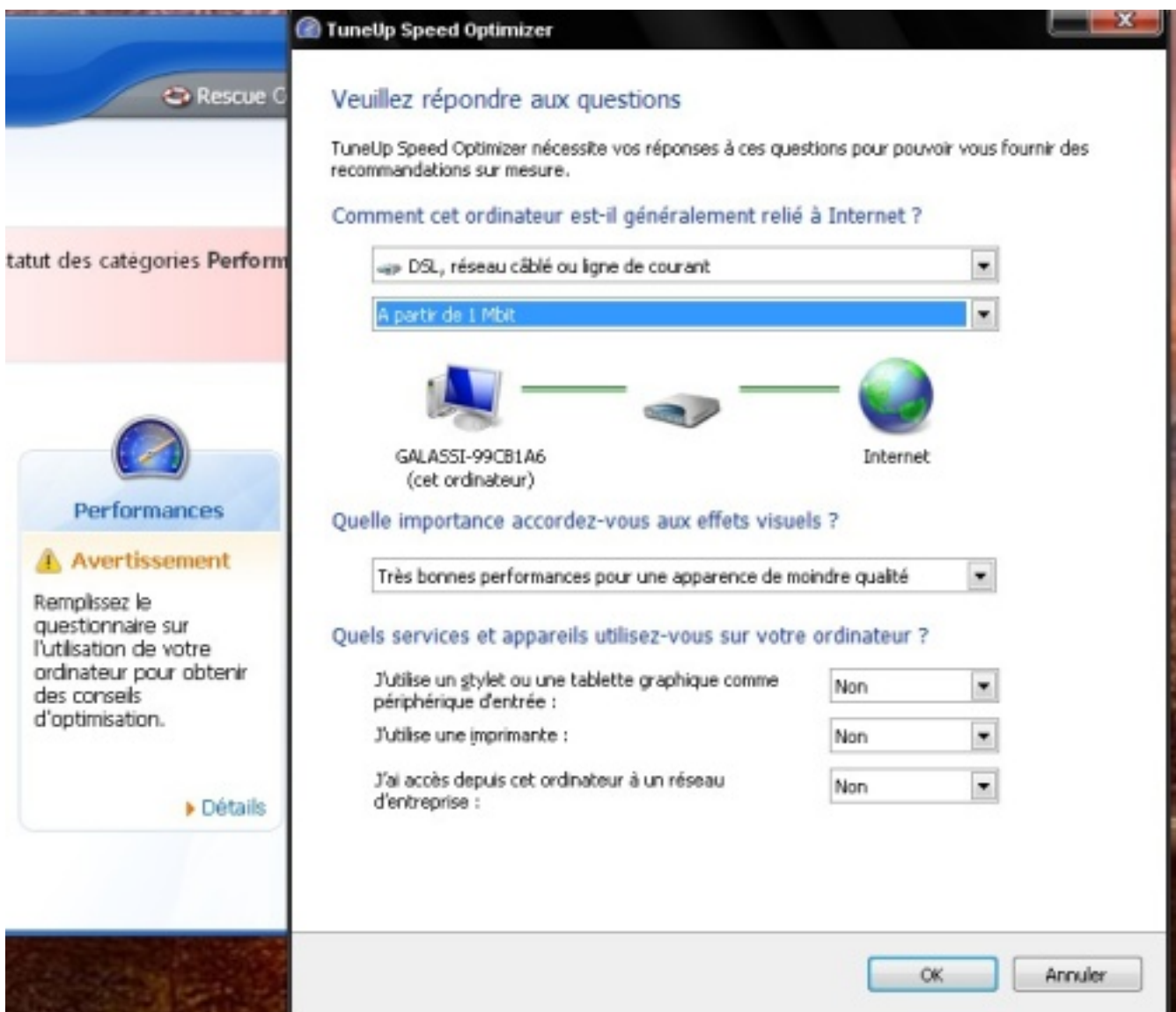
Speed Optimizer : La reprÃ©sentation graphique de la progression du processus d'optimisation, aprÃ©s avoir cliquÃ© sur Tout optimiser, a Ã©tÃ© amÃ©liorÃ©e.

-

StartUp Manager : L'Ã©valuation des programmes comme Ã©tant "NÃ©cessaires", "Facultatifs" ou "Inutiles" a Ã©tÃ© amÃ©liorÃ©e.

-

System Control : Les problÃ©mes lors de l'enregistrement d'un chemin vers le rÃ©pertoire Bureau ont Ã©tÃ© rÃ©solus.



Ã

-

Disk Cleaner : Lors de la suppression des points de restauration, le dernier point est toujours conservÃ©.

-  
Disk Cleaner : Le calcul de l'espace disque gagn� lors de la suppression des points de restauration a �t� corrig�.

-  
Maintenance en 1 clic : La Maintenance en 1 clic peut �tre d�marr�e directement depuis la bo�te de dialogue Param�tres.

-  
Maintenance en 1 clic : La fen�tre de la Maintenance en 1 clic est d�sormais tout � fait adapt�e aux �crans � faible r�solution (par ex. 800x600).

-  
Maintenance en 1 clic : Le param�tre "Chaque dimanche" comme "Point d'ex�cution de la maintenance" est conserv� � l'ouverture de la bo�te de dialogue Param�tres.

-  
Maintenance en 1 clic : La progression des t�ches de maintenance "Supprimer les raccourcis incorrects" est affich�e correctement.

-  
Uninstall Manager : L'identification des programmes non utilis�s a �t� optimis�e.

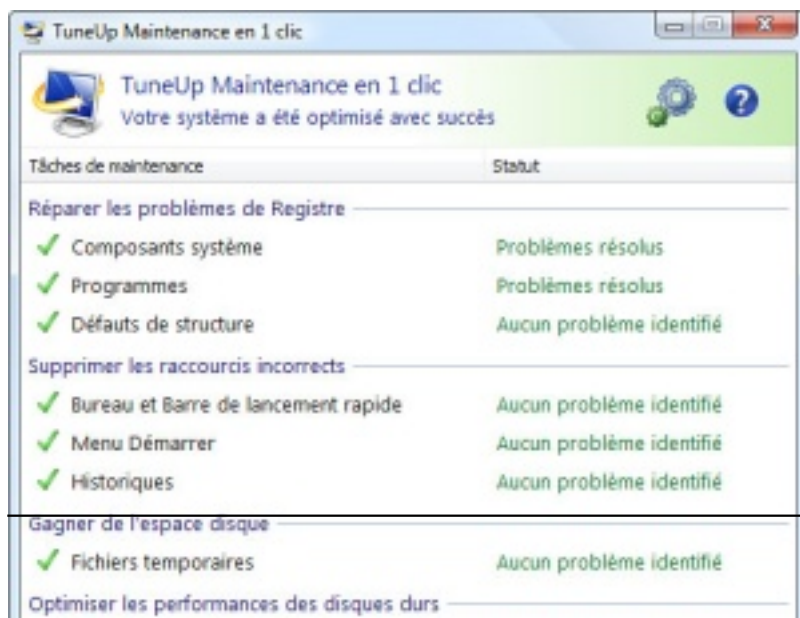
-  
Setup : L'installation et la d�installation ont �t� am�lior�es.

Nous vous rappellerons que les M� J d'un logiciel apportent un garant de fiabilit� et d'optimisation, il demeure donc indispensable de les faire quelque soit l'application.

## Conclusion :

Pour bien d�marrer l'ann�e 2009 avec une optimisation de 200 %, TuneUp Utilities 2009 s'av�re donc un indispensable compagnon.

La simplicit� de l'appr�hension du logiciel additionn� d'un manuel des plus explicites rendent TuneUp Utilities 2009 d'une utilisation sans faille, votre PC vous dira "Merci", car � installer, d�installer des logiciels et du mat�riels, � la fin Windows montre des signes de faiblesses.



À

Il reste donc à faire le ménage dans son PC et autant le faire alors via TuneUp Utilities 2009, vu son utilisation des plus enfantines et ce ne sont pas les exigences du logiciel en matière de ressource machine qui vont alourdir vos PC.

Au contraire, TuneUp Utilities 2009 reste un modèle sobre.

**Configuration requise :**

- Windows XP, Vista (32 ou 64 bits)
- Processeur 300MHz minimum
- Espace disque : 300 Mo, Mémoire Vive : 256 Mo

**Prix et disponibilité :**

- TuneUp Utilities 2009 est disponible en téléchargement sur le site de l'éditeur [tuneup.fr](http://tuneup.fr) au prix public de 39,95 euros TTC.
- Mise à jour à partir d'une version antérieure disponible au tarif de 24.95 euros TTC.
- La version « retail » est distribuée en France et dans les pays francophones en exclusivité par Apacabar SAS.

**A propos de TuneUp**

TuneUp -basé à Darmstadt en Allemagne- permet aux utilisateurs Windows de personnaliser les réglages de leur PC, afin d'obtenir une performance optimale. Il est prouvé que les ordinateurs entretenus grâce à TuneUp Utilities sont plus rapides et plus stables.

L'histoire du succès a commencé il y a onze années, quand les fondateurs Tibor Schiemman et Christoph Laumann ont développé la première suite d'outils allemande pour l'optimisation de Windows. Le programme appelé « TuneUp 97 - l'utilitaire de tuning intelligent. »

Les fondateurs de TuneUp considéraient comme « tuning intelligent » une optimisation efficace de l'ordinateur qui puisse prendre en considération toutes les étapes nécessaires pour l'utilisateur.

Depuis 2003, TuneUp s'est développé à l'International : TuneUp Utilities est distribué mondialement et utilisé par plus de 10 millions de personnes. Le logiciel est désormais disponible en français, allemand, anglais, espagnol, néerlandais, italien et polonais.

Les utilisateurs finaux peuvent télécharger directement TuneUp Utilities sur le site de la société [tuneup.fr](http://tuneup.fr)

Les détaillants et revendeurs français peuvent contacter la société Apacabar SAS, basée à Strasbourg, distribuant exclusivement la version française de TuneUp.